تابلو فریم لس

تابلو فریم لس چیست؟

تابلو فریم‌لس یکی از محبوب‌ترین انواع لایت‌باکس است که به‌جای قاب‌های ضخیم و فلزی، از یک فریم آلومینیومی بسیار باریک و ظریف (نقرابی) استفاده می‌کند. ضخامت این سازه بسته به مدل، معمولاً بین ۶٫۵ تا ۱۰ سانتی‌متر متغیر است. همین طراحی مینیمال باعث می‌شود تابلو حتی‌المقدور بی‌حاشیه و یکپارچه به‌نظر برسد. در فریم‌لس‌های فریم‌لس، چاپ روی‌پرده‌های نازک با تنها کشیده می‌شود و به دلیل ساختار خاص فریم، هنگام متداخل و روی‌هم هم کاملاً صاف دیده می‌شود. این ویژگی باعث می‌شود نگاه مخاطب مستقیماً روی تصویر یا پیام تبلیغاتی متمرکز بماند و توجه از محتوای اصلی منحرف نشود. به همین دلیل، این مدل تابلو به انتخاب محبوب بسیاری از برندهای معتبر در فضاهای داخلی فروشگاهی و نمایشگاهی تبدیل شده است.

و وقتی کار تابلوهای قائمی، تمیز نگه‌داشتن نوری محسوب می‌شود، تابلو فریم‌لس نسبته پیشرفته‌تر و مراقبتی‌تر از یک‌سری تابلوهای دیگر است. این تابلوها به‌دلیل ساختار باز و بدون پوشش‌های ضخیم، به‌راحتی گرد و غبار را جذب نمی‌کنند و تمیزکردن آن‌ها هم بسیار ساده‌تر است. با این حال، برای حفظ زیبایی و عملکرد بلندمدت تابلو، رعایت چند نکته مهم ضروری است. در ادامه، به‌صورت کامل و کاربردی توضیح می‌دهیم که چگونه این تابلو را به‌درستی تمیز کنید، از چه روش‌هایی استفاده کنید و چه اشتباهاتی باید از آن‌ها پرهیز کنید تا تابلو شما سال‌ها مانند روز اول بدرخشد.

دریافت مشاوره

خلاصه مطالب صفحه تابلو فریم لس

قیمت تابلو لایت باکس فریم لس ۱۴۰۵

نام محصول	روش محاسبه	قیمت (تومان)	ویژگی‌ها
حروف‌پرکسیوم ساده	متر مربع	۱٬۶۵۰٬۰۰۰	ساده و کلاسیک
حروف‌پرکسیوم دوتایی	متر مربع	۱٬۵۸۵٬۰۰۰	دو رنگ متفاوت

قیمت‌ها به صورت حدودی می‌باشد و برای اطلاع دقیق از قیمت‌ها و مشاوره می‌توانید از طریق لینک زیر تماس حاصل فرمایید.

تماس تلفنی

قیمت تابلو لایت باکس فریم لس چگونه تعیین می شود؟

قیمت لایت‌باکس فریم‌لس مقدار ثابتی نیست و برخلاف تصور بسیاری از مشتریان، تنها به طول و ارتفاع تابلو وابسته نمی‌باشد. مهم‌ترین عامل تعیین‌کننده قیمت، عرض تابلو و نوع توزیع‌کنی تابلو است. تا مربع یک متر، هزینه بر حسب یک متر مربع محاسبه می‌شود، اما وقتی که عرض تابلو از یک متر فراتر می‌رود، قیمت به‌صورت خیر‌ی افزایش پیدا می‌کند. دلیل این موضوع کاملاً فنی است. زیرا با دیزکنر شدن عرض، تعداد ماژول‌های مورد‌نیاز بیشتر شده و هزینه ساخت نیز افزایش می‌یابد.

برای نمونه، اینکه ۱متر یا ۱٫۵متر در یک رده قیمتی قرار می‌گیرند، اما اگر عرض تابلو به ۱٫۵ متر برسد، لامپ ۱٫۵متر نیاز به دلیل مصرف بیشتر SMD و تغییر در نحوه اجرای توزیع‌برای قیمت نهایی بالاتر خواهد بود.

علاوه بر عرض، عوامل دیگری مانند نوع لمپت (پلاتی) یا فضای دارد جنس زیرساز (کامپوزیت یا PVC) و مدل تابلو (ایستاده، دیواری یا سوفرها) نیز در تعیین قیمت نهایی تأثیر مهمی دارند. به همین دلیل، ارائه قیمت دقیق بدون بررسی این جزئیات معمولاً عددی غیرواقعی و غیرقابل استناد خواهد بود.

در مجموعه ویستا، هزینه لایت‌باکس فریم‌لس پس از بررسی کامل فضای محل نصب و نوع کاربری محاسبه می‌شود تا قیمت نهایی متناسب و منطقی و مناسب با اجرای اصولی و ماندگار تابلو ارائه گردد.

نمونه تابلو فریم لس اجرا شده توسط تابلو ویستا





مشاهده همه نمونه کارها

ویدیویی از مراحل ساخت و نصب تابلو فریم لس (تابلو چاپی) در تابلو ویستا

انواع تابلو لایت باکس فریم لس

تابلو فریم‌لس فقط در یک مدل خلاصه نمی‌شود و بسته به محل نصب و نوع کاربری، در فرم‌های مختلف اجرا می‌شود. شناخت تابلو لایت باکس فریم لس کمک می‌کند انتخاب نهایی از نظر زیبایی، خوانایی و کارایی کاملاً درست باشد.

لایت باکس فریم لس دو طرفه

تابلو لایت‌باکس فریم‌لس دوطرفه برای فضاهایی مناسب است که امکان نصب یک تابلو تکی از هر دو جهت دیده شود. در این مدل SMMD‌ها دو قاب نصب می‌شوند تا هر دو سمت روشنایی یکنواخت داشته باشد. تنها محدودیت آن، عرض استاندارد ۶۰ تا ۸۰ سانتی‌متر است چون در عرض‌های بیشتر هر دو سازه ترمیم‌ست. این تابلو زمانی بهترین انتخاب است که دید دوطرفه و کیفیت نور اهمیت نقطه‌ای باشد.

لایت باکس فریم لس ایستاده

این مدل لایت‌باکس‌های فریم‌لس مناسب است که به‌شکل مستقل روی زمین قرار می‌گیرند و نیاز به اتصال به دیوار ندارند. این نوع تابلو معمولاً در مسیر عابر پیاده، ورودی مغازه‌ها، فضاهای باز تجاری و مکان‌هایی که دیوار مناسبی برای نصب وجود ندارد، گزینه‌ای عملی و انعطاف‌پذیر است. به‌دلیل نصب ساده و امکان جابه‌جایی راحت، این مدل برای کمپین‌های موقت و فصلی هم انتخاب مناسبی به‌حساب می‌آید.

لایت باکس فریم لس دیواری (کمک‌طرفه)

این مدل لایت‌باکس‌های فریم‌لس برای فضاهایی مناسب است که امکان نصب دیواری وجود ندارد یا تابلو باید در هر دو طرف دیده شود. در این ساختار یک صفحه مرکزی وجود دارد که SMMD‌ها روی آن قرار می‌گیرند. به همین دلیل هر دو طرف تابلو به‌طور هم‌زمان روشن می‌شود. چنین طراحی باعث می‌شود تابلو از فاصله‌های مختلف و از زوایای گوناگون به‌خوبی دیده شود و برای مکان‌هایی مانند ورودی مغازه‌ها، سردرها یا مسیرهای پرتردد بسیار کاربردی باشد.

راه‌اندازی مدل لایت‌باکس فریم‌لس، نوع دیواری یا یک‌طرفه است که مستقیماً روی دیوار نصب می‌شود و در بیشتر فضاهای داخلی کاربرد دارد. در این ساختار یک صفحه مرکزی وجود ندارد که SMMD روی آن قرار گیرد. به همین دلیل برخلاف مدل دوطرفه محدودیت عرض ندارد و می‌توان آن را در ابعاد بزرگ‌تر اجرا کرد. وجود این پرده مرکزی باعث پخش یکنواخت نور می‌شود و برای ساخت تابلوهای عریض و پیشانی‌های پیکست یا فاصله می‌کند. به همین دلیل گزینه‌ای مناسب برای فضاهایی است که نه تابلوهای بزرگ و نه تابلوهای نیاز دارند.

توضیحات تکمیلی
قیمت تابلو فریم لس
نمونه کارهای تابلو ویستا
سوالات متداول

نورپردازی در لایت‌باکس فریم‌لس

یکی از تفاوت‌های اساسی لایت‌باکس فریم‌لس با تابلوهای نوری قدیمی، شیوه توزیعی آن است. در حالی که مدل‌های قدیمی معمولاً با لامپ‌های فلورسنت یا سیستم‌های پرمصرف کار می‌کردند، در لایت‌باکس‌های فریم‌لس از SMD های LED با وات استفاده می‌شود. این SMDها به‌صورت مستقیم و خطی روی پرده نصب می‌شوند تا نور در تمام سطح تابلو به شکل یکنواخت پخش شود. چنین طراحی باعث می‌شود تصویر نهایی بدون سایه، نقاط تیره یا لکه‌های مزاحم دیده نشود. مشکلی که در بسیاری از تابلوهای قدیمی با اجرای غیرحرفه‌ای به‌وضوح دیده می‌شد و کیفیت نصب را کاهش می‌داد.

ساخت لایت‌باکس فریم‌لس، انتخابی مدرن و چشم‌نواز

لایت‌باکس فریم‌لس یک از جدیدترین مدل‌های تابلوهای نوری است که به دلیل ظاهر مینیمال و قاب بسیار نازک، محبوبیت زیادی پیدا کرده است. طراحی بدون قاب باعث می‌شود تصویر یا محتوا به‌صورت تمام‌صفحه دیده شود و تمرکز مخاطب کاملاً روی پیام تبلیغاتی باقی بماند. در فرایند ساخت این تابلوها از مدل‌های سبک مقاوم و باکیفیت استفاده می‌شود تا علاوه بر زیبایی، دوام و طول عمر بالایی نیز داشته باشند. انتخاب درست مواد اولیه، اجرای دقیق نورپردازی و رعایت نکات فنی در مراحل ساخت، تأثیر مستقیمی بر کیفیت نهایی تابلو دارد و نتیجه‌ای حرفه‌ای و ماندگار ایجاد می‌کند.

مزایای لایت‌باکس فریم‌لس

لایت‌باکس فریم‌لس به دلیل طراحی خاص و عملکرد حرفه‌ای در بسیاری از فضاهای تجاری، فروشگاه‌ها و محیط‌های داخلی به یک ابزار تبلیغاتی محبوب تبدیل شده است. مهم‌ترین مزایای آن عبارت‌اند از:

طراحی یکپارچه و بدون قاب

ظاهر بدون قاب باعث می‌شود تصویر یا محتوا کامل و بدون حاشیه دیده شود. این سبک طراحی، خلوتی مدرن و شیک ایجاد می‌کند و با انواع دکوراسیون داخلی هماهنگ است.

نمونه‌ی آسان طرح و کاهش هزینه‌های جانبی

چاپ پارچه‌ای دیجیتالی به‌صورت یکپارچه و بدون نیاز به ابزار خاص تحویلی می‌شود. این ویژگی برای فروشگاه‌ها و برندهایی که مرتب کمپین‌های جدید اجرا می‌کنند، یک مزیت اقتصادی مهم است و هزینه‌های تعویض‌سازی تبلیغات را کاهش می‌دهد.

پارچه‌های مقاوم با کیفیت چاپ بالا

پارچه‌های نگسستنی از نظر جنس مقاومت در برابر نور، رطوبت و گرد‌وغبار عملکرد بسیار خوبی دارند. چاپ روی این پارچه‌ها وضوح بالا و رنگ‌های زنده‌ای ایجاد می‌کند که تأثیرگذاری بیشتری بر تابلوهای تبلیغاتی را افزایش می‌دهد.

نورپردازی یکنواخت با تکنولوژی SMD

SMDهای خیلی نور را به‌صورت یکنواخت در تمام سطح پخش می‌کنند و از ایجاد نقاط تاریک جلوگیری می‌کنند. این سیستم علاوه بر کیفیت بالا، مصرف انرژی کمی دارد و طول عمر آن زیاد است؛ به‌طوری که با کاهش می‌یابد.

سفارش لایت‌باکس فریم‌لس با اجرای اصولی

کیفیت نهایی لایت‌باکس تنها به متریال خوب وابسته نیست. اجرای صحیح، تناسب محدودیت‌های فنی و انتخاب مدل مناسب برای هر فضا اهمیت زیادی دارد. بسیاری از مشکلاتی که بعد از نصب مشاهده می‌شود—مثل نورپهنی نامتعادل، سوختن SMD یا افت کیفیت چاپ—ریشه در اجرای غیرحرفه‌ای است.

در تابلو ویستا قبل از ساخت تابلو، موارد مؤثری مانند محل نصب، ابعاد مناسب، نوع نورپردازی مدل تابلو (ایستاده، دیواری یا سوفرها) و شرایط محیط بررسی می‌شود تا تابلویی آمجول بگیرند که هم از نظر ظاهری زیبا باشد و هم در طول زمان کیفیت خود را حفظ کند. این فرایند باعث می‌شود تابلو مدل مناسب نیاز به راهنمایی بزند. کارشناسان تابلو ویستا همراه شما هستند تا بهترین گزینه را متناسب با فضای موردنظرتان پیشنهاد دهند و از خریدهای اشتباه جلوگیری شود.

شماره تماس ما
۰۹۱۲۳۷۰۰۵۶۰
۰۹۱۲۳۷۰۰۵۶۰
راه‌های ارتباطی جهت مشاوره

۰۹۱۲۳۷۰۰۵۶۰
راه‌های ارتباطی جهت مشاوره

کاربرد تابلو لایت باکس فریم لس

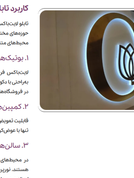

تابلو لایت‌باکس فریم‌لس به‌دلیل ظاهر مدرن، انعطاف‌پذیری بالا و بهره‌وری حرفه‌ای به یکی از پرکاربردترین ابزارهای تبلیغاتی در حوزه‌های مختلف تبدیل شده است. قابلیت تعویض سریع طرح این تابلوها باعث می‌شود که بتوان برای تمایش پیام‌های تبلیغاتی در محیط‌های متنوع عملکرد بسیار مؤثری داشته باشند. مهم‌ترین کاربردهای این مدل عبارت‌اند از:

۱. بوتیک‌ها و فروشگاه‌های زنجیره‌ای

لایت‌باکس فریم‌لس به‌خاطر ظاهر شیک و مینیمال، انتخابی ایدئال برای بوتیک‌ها و فروشگاه‌های بزرگ است. این تابلوها به‌راحتی با دکور داخلی هماهنگ می‌شوند و امکان تمایش حرفه‌ای محصولات، تخفیف‌ها و کمپین‌های تبلیغاتی را فراهم می‌کنند. در فروشگاه‌های پوشاک، تمایش کالکشن‌های جدید یا تابلوهای فصلی با این تابلو خلوتی بسیار جذاب پیدا می‌کنند.

۲. کمپین‌های فصلی و مناسبتی

قابلیت تعویض سریع طرح لایت‌باکس فریم‌لس را به گزینه‌ای مناسب برای تبلیغات مناسبتی تبدیل کرده است. برندها می‌توانند تنها با تعویض پرینت پارچه چاپی، پیام تبلیغاتی خود را تغییر دهند. تنوین اینکه نیازی به تغییر سازه یا هزینه‌های اضافی باشد.

۳. سالن‌های زیبایی و آرایشگاه‌ها

در محیط‌های زیبایی، این تابلوها برای تمایش تصاویر قبل و بعد، معرفی خدمات یا تبلیغ محصولات آرایشی بسیار کاربردی هستند. نورپردازی یکنواخت LED باعث می‌شود تصاویر با وضوح بالا و جذابیت بیشتر دیده شوند و توجه مشتریان را در همان لحظه ورود جلب کنند.

۴. رستوران‌ها و کافی‌شاپ‌ها

در کافه‌ها و رستوران‌ها، لایت‌باکس‌های فریم‌لس معرفی منو، پیشنهادهای ویژه یا فضای محبوب دارند. نورپردازی حرفه‌ای SMD باعث می‌شود تصاویر غذاها روشن‌تر، واقع‌بین‌تر و اشتهاوانگیزتر دیده شوند و انتخاب مشتری را تحت تأثیر قرار دهند.

۵. نمایشگاه‌ها و رویدادهای تبلیغاتی

به‌دلیل وزن سبک، نصب آسان و قابلیت جابه‌جایی، این تابلوها گزینه‌ای بسیار مناسب برای نمایشگاه‌ها و رویدادهای موقت هستند. برندها می‌توانند پیام‌های تبلیغاتی خود را بر ابعاد بزرگ و با جلوه‌های چشمگیر در معرض دید مخاطبان قرار دهند و حضور حرفه‌ای‌تری در رویداد داشته باشند.

سوالات متداول تابلو چلنیوم

- تابلو لایت باکس فریم لس چیست و چه تفاوتی با تابلوهای معمولی دارد؟
- لایت باکس فریم‌لس برای چه فضاهایی مناسب است؟
- آیا امکان تغییر تصویر تابلو لایت باکس فریم لس وجود دارد؟
- آیا امکان سفارش‌سازی طرح تابلو لایت باکس فریم لس وجود دارد؟

دانلود PDF راهنمای خرید تابلو فریم لس ساده همراه لیست قیمت

دانلود PDF

ویستا تابلو
تابلو چیست یا ترین متخصص، پیشرو در طراحی و اجرای انواع تابلوهای چلنیوم، پلاستیک، استیل، فلزی، کامپوزیت و نئون‌ها می‌باشد. تضمان ما از مشاوره و طراحی تا ساخت، نصب و پشتیبانی فاصله دارد. همچنین آماده است تا زمانه شما در اطمینان و چشم‌گیرتر دیده شوند.

راه های ارتباطی
۰۹۱۲۳۷۰۰۵۶۰
۰۹۱۲۳۷۰۰۵۶۰
تهران ، خیابان گلستان غربی ، پلاک ۳۱۰

مشاوره رایگان